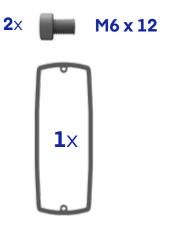
(İkaz Lambası Kapağı(M18))







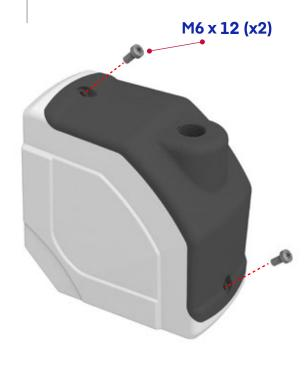
Sarı renkli bantı çıkarınız. Yapışkan yüzeyi içeri gelecek şekilde contayı yerleştiriniz.

(Remove the yellow tape. Place the gasket with adhesive surface inside.)



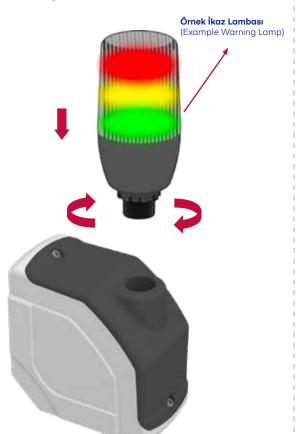
Kapakları ve cıvataları görselde ki gibi konumlandırıp montajı yapınız.

(Position and assemble the covers and bolts as shown in picture)



İkaz lambasını aşağıya doğru saat yönünde döndürerek takınız.

(Install the warning lamp by turning it clockwise downwards)



Montajın görseldeki gibi talimatlara uygun olarak yapıldığından emin olunuz.

(Make sure that the assembly is done as shown in the picture)

